


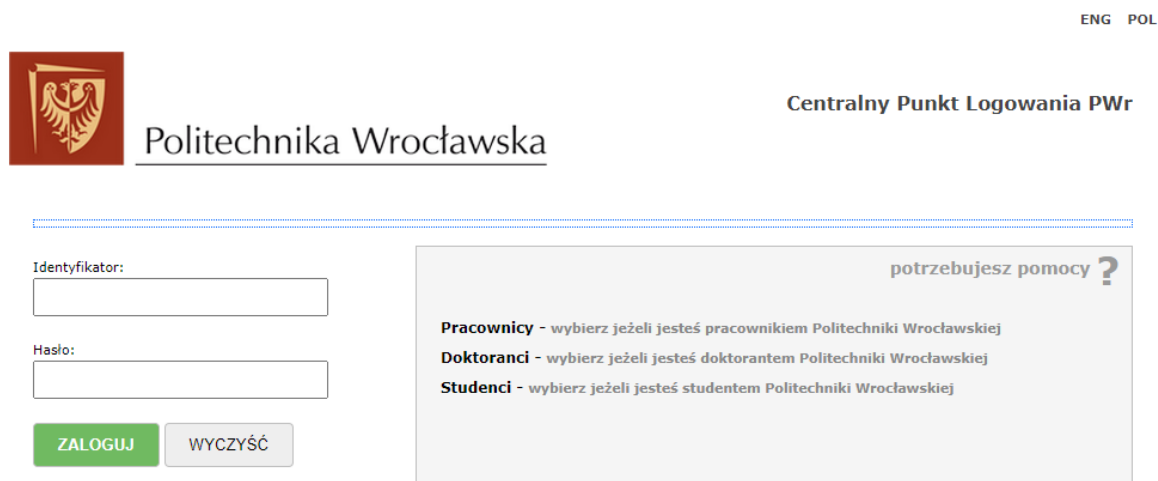
Aby samodzielnie edytować wizytówkę Pracownika na stronie Wydziału (podać godziny konsultacji, wkleić link do spotkania na ZOOM-ie, zaktualizować ostatnie publikacje) należy:

1. Otworzyć stronę Wydziału <https://wggg.pwr.edu.pl/> w przeglądarce internetowej i kliknąć Logowanie



Do zalogowania należy wykorzystać dane z systemu ActiveDirectory (**INNE** niż do poczty elektronicznej). Login należy wpisać wraz z częścią domenową @pwr.edu.pl (lub @pwr.wroc.pl).

**Odzyskać hasło lub aktywować konto** do ActiveDirectory można na stronie <https://ad.pwr.wroc.pl> i do tej czynności potrzebny jest dostęp do sieci komputerowej PWr (z uczelni lub poprzez usługę VPN). W razie problemów proszę o kontakt z naszymi Panami informatykami.



Po zalogowaniu kliknąć zakładkę Pracownicy



a następnie przejść do edycji danych



## Zarządzanie wizerunkiem

Edycja danych

Zakładki

Wizytówka

## 50-lecie WGGG



## Pracownicy

Dokumenty wewnętrzne

IT dla pracownika

Strona główna

## Pracownicy

Witaj Zbigniew Muszyński,

Imię

Zbigniew

Nazwisko

Muszyński

Email

zbigniew.muszynski@pwr.edu.pl

Tytuł naukowy

dr inż.

Wydział Geoinżynierii, Górnictwa i Geologii » Katedra Górnictwa i Geodezji

Pojawi się okno z możliwością edycji (wprowadzenia terminów konsultacji, wklejenia linku do ZOOM-a, zaktualizowania najważniejszych publikacji z bieżącego roku). Po zakończeniu edycji należy poniżej kliknąć Wyślij.

Treść\*

Plik
Edycja
Widok
Wstaw
Format
Tabela

**B**
*I*

ul. Na Grobli 15, Wrocław  
bud. L-1 (Geocentrum), pok. 368  
tel. 71 320 68 72

**Konsultacje w semestrze zimowym 2020/21**

- w formie video-konferencji poprzez Zoom w poniższych terminach:
- poniedziałek, w godzinach 13.00-15.00
- czwartek, w godzinach 10.00-12.00
- aby zacząć kliknij link: <https://pwr-edu.zoom.us/j/9829207764>

**Zainteresowania naukowe**

- Geodezja inżynierska; metody estymacji odpornej; integracja geodezyjnych technik pomiarowych; skanowanie laserowe; zastosowania geodezji w geotechnice.

**Najważniejsze publikacje z ostatnich lat**

powered by tinymce

Pozycjonowanie

SEO - Tytuł

SEO - słowa kluczowe

Pozostało znaków: 500

SEO - opis

Pozostało znaków: 500

Wyślij

Aby zaktualizować angielską wersję wizytówki należy u góry strony kliknąć EN

Navigation bar with language options (A A<sup>+</sup> A<sup>++</sup>), flags (A A A A), and language selection (PL EN). The EN option is highlighted with a red box. Below the navigation bar is the header with the Politechnika Wrocławska logo and the Faculty of Geoengineering, Mining and Geology logo. The main menu includes: Strona główna, Wydział, Konferencje, Kandydaci, Studenci, Doktoranci, Pracownicy (highlighted with a green box), and Badania.

Następnie kliknąć Employees, a dalej kliknąć pierwszy od góry z trzech nieopisanych szarych prostokątów znajdujących się w lewym menu. Prostokąt ten po najechaniu kursorem myszy podświetli się na zielono i jest on zaznaczony czerwoną obwódką na rysunku poniżej.

Navigation bar with language options (A A<sup>+</sup> A<sup>++</sup>), flags (A A A A), and language selection (PL EN). The EN option is highlighted with a green box. Below the navigation bar is the header with the Wrocław University of Science and Technology logo and the Faculty of Geoengineering, Mining and Geology logo. The main menu includes: Home, Faculty, Candidates, Students, Employees (highlighted with a green box), and Research. Below the menu is the 'User account' section with a green bar. The 'Employees' page displays the profile of Zbigniew Muszyński, including his name, surname, email, academic title, and research fields. A red box highlights the 'Employees' button in the main menu.

Pojawi się okno z możliwością edycji danych. Po zakończeniu edycji klikamy Send

Content\*

File Edit View Insert Format Table

**B** *I* [List icons] [Link icon]

ul. Na Grobli 15, 50-421 Wrocław  
building L-1 (Geocentrum), room 368  
phone +48 71 320 68 72

Office hours in the winter semester 2020/21

- in the form of Zoom meetings on the following dates:
- Monday, in hours 13.00-15.00
- Thursday, in hours 10.00-12.00
- to get started click on the link: <https://pwr-edu.zoom.us/j/9829207764>

Research fields

- Engineering geodesy; robust estimation methods; integration of geodetic measurement techniques; laser scanning; applications of geodesy in geotechnics.

Recent papers

powered by tinymce

Send

Na zakończenie klikamy trójkąt obok pola logowania



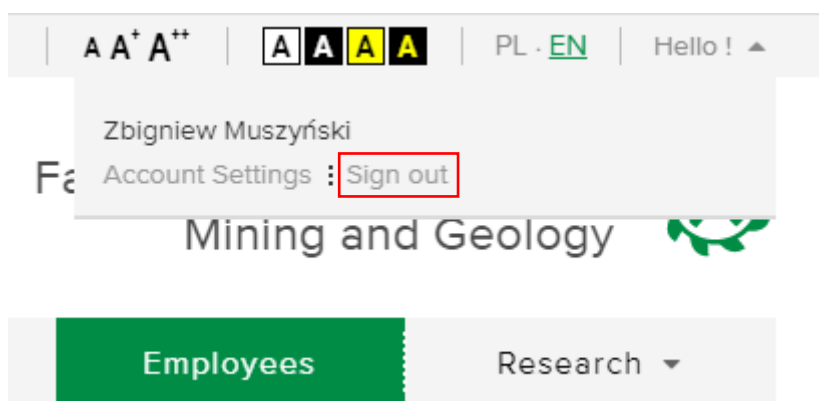
Faculty of Geoengineering,  
Mining and Geology



Employees

Research ▾

i z rozwijalnego menu wybieramy Sign out



Jeżeli pojawią się jakieś problemy należy się kontaktować z Panem Harishem Batrą lub Panem Markiem Orwatem.

Opracował: Zbigniew Muszyński